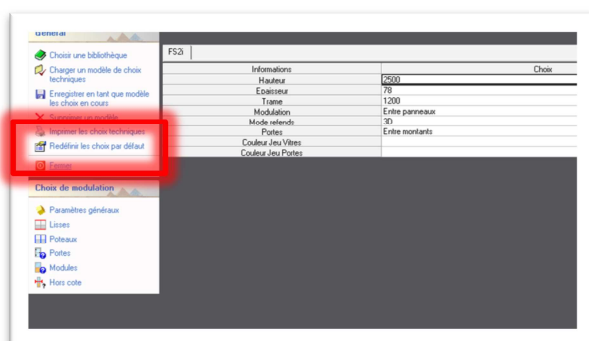
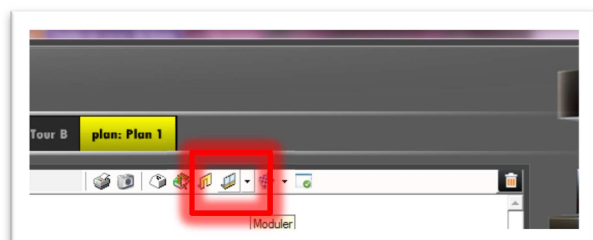


## Moduler les cloisons

### A\_ Charger le modèle de choix technique :



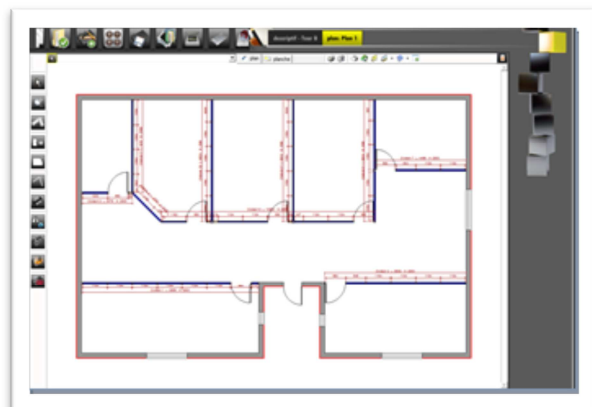
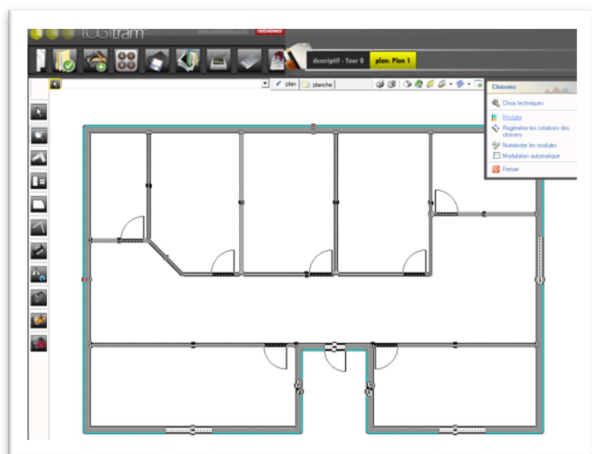
**A**vant de dessiner, il faut **charger le modèle de choix techniques**, ou **ouvrir une bibliothèque**.

En allant dans la flèche de l'icône **Moduler**, puis cliquer sur la fonction **Choix technique**.

**T**rès important, il faut vérifier les choix par défaut, en allant dans la fonction **Redéfinir les choix par défaut**.

Et vérifier chaque onglet rapidement.

### B\_ Moduler les cloisons :



**U**Ne fois le plan dessiné, il faut sélectionner l'ensemble des murs à moduler, en appuyant sur **[CTRL]+[A]** ou un **lasso** avec la souris tout autour du plan. S'il ne faut moduler qu'une ou deux cloison, il faut appuyer tout le temps sur la touche **[SHIFT]** et cliquer sur chaque mur qui doit devenir une cloison.

Puis appuyer sur la touche **[F2]** ou cliquer directement sur l'icône **Moduler**.